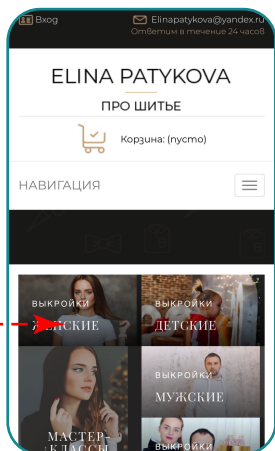


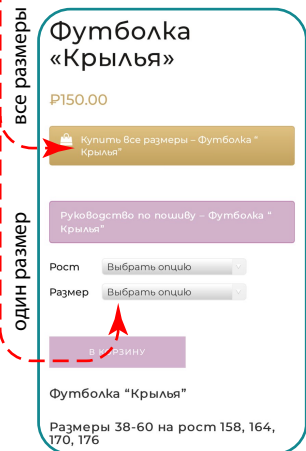
# ELINA PATUKOVA

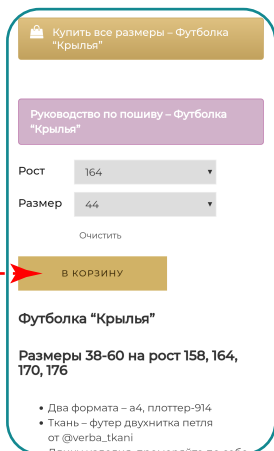
## ПРО ШИТЬЕ

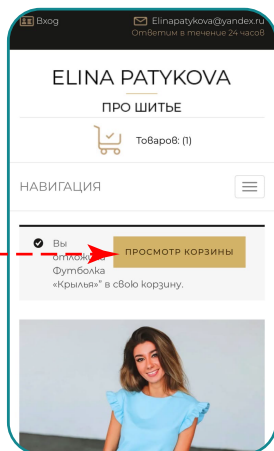
# КАК КУПИТЬ ВЫКРОЙКУ

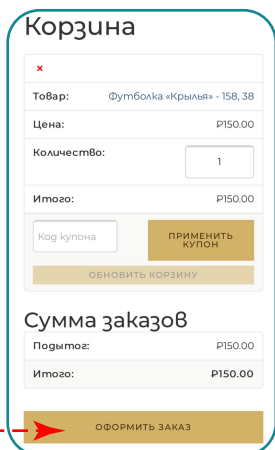
- 1 Выкройки можно купить, без ВХОДА в ЛК. Перейдя на сайт, сразу перейдите в нужный раздел.

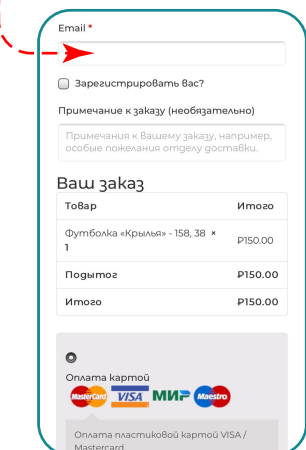

- 2 Выбираете сколько размеров хотите купить, один, два или все.

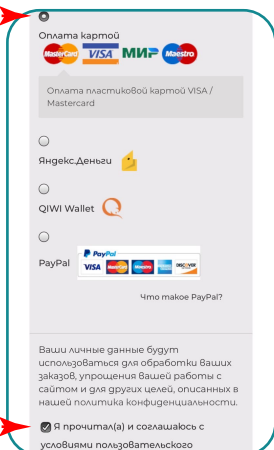

- 3 Нажмите кнопку добавить в корзину.

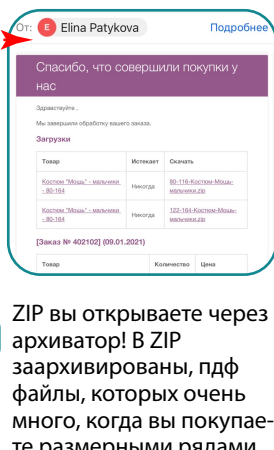

- 4 Далее нажмите кнопку «Просмотр корзины»

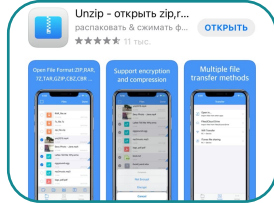

- 5 Проверьте - количество, размер, прошла ли СКИДКА и после этого нажмите на кнопку «Оформить заказ».


- 6 Сюда пишете вашу почту ВНИМАТЕЛЬНО! На нее придут выкройки.


- 7 Выбираете способ оплаты, читаете условия и ставите галочку.


- 8 Проверяете свою почту. Вам должно прийти письмо с выкройками. Обязательно проверьте папку СПАМ


- 9 ZIP вы открываете через архиватор! В ZIP заархивированы, pdf файлы, которых очень много, когда вы покупаете размерными рядами



Выкройки приходят автоматически после оплаты на вашу почту, если вам не пришло письмо, а также письма нет в спаме,

пишете на почту - [elinapatukova@yandex.ru](mailto:elinapatukova@yandex.ru)